



Guide de lancement et d'utilisation de la plateforme IPSSI Alumni



SOMMAIRE

[INTRODUCTION](#)

[REJOIGNEZ LA COMMUNAUTÉ](#)

[Configuration de votre profil](#)

[Configuration de votre espace membres](#)

[Retrouvez des camarades perdus de vue](#)

[Recherchez une offre d'emploi](#)

[Créez une alerte emploi](#)

[RÉSEAUTER C'EST AVANT TOUT UN ÉTAT D'ESPRIT](#)

[Participez aux événements de l'école](#)

[Quelques conseils](#)

[CONCLUSION](#)

INTRODUCTION

*L'École IPSSI est très heureuse de vous annoncer le lancement du réseau communautaire de l'école ! Cette plateforme en ligne a été mise en place pour vous accompagner, que vous soyez anciens **élèves, étudiants, professeurs** ou **entreprises membres de l'IPSSI**. Elle a pour objectif premier de vous aider à développer votre **réseau professionnel**.*

*Pour une **utilisation optimale** de votre nouveau réseau Alumni, nous vous invitons à vous référer à ce guide. Nous avons rassemblé pour vous les principales étapes de création et de paramétrage de votre compte pour vous offrir une expérience de **navigation optimale**.*


REJOIGNEZ LA COMMUNAUTÉ



*Pour rejoindre la communauté, il vous suffit d'entrer vos **identifiants** et votre **mot de passe**. Si c'est votre première visite, nous vous invitons à compléter le **formulaire d'inscription**. Vous recevrez un email d'activation dès que votre compte sera validé. Une fois que vous serez connecté, vous pourrez voir les activités récentes des autres membres du réseau.*

Configuration de votre profil

Vous disposerez d'un **profil** personnel que vous pourrez compléter par vous-même en renseignant directement les informations de votre choix ou bien vous pouvez importer votre profil **LinkedIn** ou **Viadeo**. Plus celui-ci sera complet et exact, plus il sera efficace.



Catherine Cardoso

✎ Titre de poste

✎ IP-FORMATION

+ Ajouter vos coordonnées Voir les coordonnées ▾

✎ Situation actuelle

Non renseigné

Staff

Dernière modification
14 avril 2016

👤 Profil

🖼️ Portfolio (0)

📋 Activités

Résumé

✎ Modifier

Responsable recrutement chez IP-Formation, école d'ingénierie informatique, je dispose de plusieurs postes à pourvoir dans le développement web et le digital marketing, en contrat pro.
Rentrées sur Avril 2016!
Rejoignez -nous sans plus attendre! A très bientôt.

Expériences

+ Ajouter une expérience

Responsable recrutement ✎ Modifier | 🗑️ Supprimer

IP-FORMATION

Recrutement des étudiants développeurs, techniciens réseau, webdesigners, community managers.

Assistante ressources humaines ✎ Modifier | 🗑️ Supprimer

BNP PARIBAS

Octobre 2009 à Mars 2010 (5 mois)

- Gestion administrative de collaborateurs du département finance (traders), élaboration des contrats de la filiale «

Diplôme préparé

Informations

Identifiant	Non renseigné	✎
Nom marital	Cardoso	✎
Nom d'état civil	Cardoso	✎
Titre honorifique	Non renseigné	✎
Nationalité		✎
Anniversaire	Non renseigné	✎
Statut marital	Non renseigné	✎

Langues

+ Ajouter

Compétences

+ Ajouter

Un bon profil peut littéralement booster le nombre de rencontres professionnelles que vous allez faire sur la plateforme. Sur votre plateforme, un système de tags et de recherche avancée va vous permettre également de ressortir facilement dans l'annuaire en fonction des critères de recherche des autres membres.

Plusieurs outils vous permettront également de **présenter vos travaux**, de **construire votre propre réseau** ou encore de voir qui a **consulté votre profil**.

Expliquez brièvement **qui vous êtes**, quelles sont **vos ambitions**, listez vos **compétences principales** et illustrez-les par des exemples de **vos réalisations** et **des missions** qui vous ont été confiées. Vous pouvez donc choisir des compétences sous forme de **mots-clés** à ajouter à votre profil : c'est très utile puisque cela va vous permettre de mettre en avant des éléments particuliers de votre profil, et de remonter dans les recherches sur l'annuaire du réseau.


Nous vous recommandons d'ajouter **entre 5 et 10 compétences**, afin d'éveiller la curiosité des recruteurs. Renseignez des compétences générales mais choisissez aussi des compétences spécifiques qui vous différencieront. Par exemple, si vous cherchez un poste dans le numérique : préférez la compétence "*Gestion de projets digitaux*" à "*Gestion de projets*". Terminez en rappelant les **points forts** et **différenciant** de votre candidature.


Configuration de votre espace membres


Vous pouvez configurer votre espace membres à partir de l'onglet "**mes confidentialités**" dans la gestion des préférences de votre profil. A partir de cette page, vous pouvez sélectionner les informations que vous souhaitez partager avec les alumni et les autres membres du réseau.


PROFIL


[« Retour au profil »](#)


 Informations personnelles

 Gestion des emails

 Modification du mot de passe

 Notifications par e-mail

 Confidentialité du profil

 Préférences réseau

Confidentialité du profil

Partager mes informations personnelles avec

☒ Tout le réseau ☒ Mes amis ☒ Ma/Mes promos ☒ Diplômés ☒ Etudiants ☒ Enseignants
(comprenant la date naissance et la situation matrimoniale)

Partager mes coordonnées personnelles avec

☒ Tout le réseau ☒ Mes amis ☒ Ma/Mes promos ☒ Diplômés ☒ Etudiants ☒ Enseignants
(comprenant l'email, l'adresse, et le téléphone personnel)

Partager mes coordonnées professionnelles avec

☒ Tout le réseau ☒ Mes amis ☒ Ma/Mes promos ☒ Diplômés ☒ Etudiants ☒ Enseignants
(comprenant l'email et le téléphone professionnel)

Partager mes souhaits professionnels avec

☒ Tout le réseau ☒ Mes amis ☒ Ma/Mes promos ☒ Diplômés ☒ Etudiants ☒ Enseignants

Partager mes documents liés à mon profil avec

☒ Tout le réseau ☒ Mes amis ☒ Ma/Mes promos ☒ Diplômés ☒ Etudiants ☒ Enseignants
(comprenant mon cv ou tout autre document que j'aurai téléchargé)

Partager ma liste de contacts avec

☒ Tout le réseau ☒ Mes amis ☒ Ma/Mes promos ☒ Diplômés ☒ Etudiants ☒ Enseignants

Cochez les **notifications** pour lesquelles vous souhaitez recevoir un mail ou encore indiquer les **types d'activités** auxquelles vous souhaitez participer.

Informations personnelles

Gestion des emails

Modification du mot de passe

Notifications par e-mail

Confidentialité du profil

Préférences réseau

Notifications activées

Description de la notification	
NEWSLETTER	
Je souhaite recevoir les newsletters	<input checked="" type="checkbox"/>
Nouvel article à valider	<input checked="" type="checkbox"/>
Un article a été modifié par un autre membre du réseau	<input checked="" type="checkbox"/>
Avertissement du changement d'un événement	<input checked="" type="checkbox"/>
Envoyer un message à tous les participants	<input checked="" type="checkbox"/>
Nouveau participant à un événement	<input checked="" type="checkbox"/>
Nouvel événement à valider	<input checked="" type="checkbox"/>
Refus de vos événements	<input checked="" type="checkbox"/>
Validation de vos événements	<input checked="" type="checkbox"/>
Nouveau message de contact	<input checked="" type="checkbox"/>
Création d'un commentaire	<input checked="" type="checkbox"/>
Notifier un commentaire aux membres	<input checked="" type="checkbox"/>
Notifier une nouvelle note sur la fiche CRM d'un membre	<input checked="" type="checkbox"/>
Notifier une nouvelle note sur la fiche CRM d'une entreprise	<input checked="" type="checkbox"/>
Signalement d'un commentaire	<input checked="" type="checkbox"/>
Ajout d'un nouvel établissement	<input checked="" type="checkbox"/>

Retrouvez des camarades perdus de vue

Re-contactez-les grâce à l'**annuaire** en les cherchant à l'aide de nos **filtres** ou notre **outil de géolocalisation**. Utilisez l'annuaire en ligne pour faire des tris pertinents : vous pouvez trier par année de sortie, nom de la promotion, spécialisation, etc.

Une fois trouvée, vous pourrez contacter la personne grâce à notre système de **messagerie interne**.

Rechercher des membres par prénom, nom, ville, fonction...

Rechercher

Réinitialiser tous les filtres

ITM3

Filtres formation

Année de sortie

Campus

Nom de la promotion

ITM3 (38)

ASI W5 (37)

BTS SIO 5-1 (35)

ASI A8 (35)

ASI A10 (34)

RPI D2 (33)

Rechercher une autre filière

Spécialisation

Diplôme préparé

38 résultats - Ordonnés par Alphabétique

Gérald ANDRIANARITSIMBA

Etudiant

2016 - Paris - ITM3 - IT Manager - Expert du Système d'Information Titre RNCP Niveau I

Ajouter à mes contacts

Caglar ASLAN

Etudiant

2016 - Paris - ITM3 - IT Manager - Expert du Système d'Information Titre RNCP Niveau I

Ajouter à mes contacts

Francklin ATCHIA

Etudiant

2016 - Paris - ITM3 - IT Manager - Expert du Système d'Information Titre RNCP Niveau I

Ajouter à mes contacts

Francklin ATCHIA

Etudiant

2016 - Paris - ITM3 - IT Manager - Expert du Système d'Information Titre RNCP Niveau I

Ajouter à mes contacts

Fabien BELHASSEN

Etudiant

2016 - Paris - ITM3 - IT Manager - Expert du Système d'Information Titre RNCP Niveau I

Ajouter à mes contacts

Dimitri BENARD

Etudiant

2016 - Paris - ITM3 - IT Manager - Expert du Système d'Information Titre RNCP Niveau I

Ajouter à mes contacts

Pour consulter vos nouveaux **mails**, il vous suffit de cliquer **en haut à gauche** de votre écran.

Recherchez une offre d'emploi

Vous bénéficiez d'un espace personnel où sont proposées des **offres de stage**, d'**emploi** et de **contrats pros**. De nombreuses offres sont mises en ligne par les alumni et sont adaptées à votre profil.

D'autres offres sont postées par des entreprises qui recherchent des candidats comme vous. Dans votre espace "**Carrières**", la liste de toutes les offres publiées apparaît ainsi que le nom de l'entreprise, le secteur d'activité et le type d'offre.

[NEWS](#)
[AGENDA](#)
[ANNUAIRE](#)
[CARRIÈRE](#)
[RECRUTEMENT](#)
[IPSSI ALUMNI](#)
[FORUM](#)
[CONTACT](#)

OFFRES D'EMPLOI
[+ AJOUTER UNE OFFRE D'EMPLOI](#)
[MES OFFRES DÉPOSÉES](#)

[Offres d'emploi](#)
[Créer une alerte](#)
[Suivi de mes candidatures](#)
[VAE](#)

Provenance

- ☐ Staff (8)

Type de contrat

- ☐ CDI (7)
- ☐ CDD (1)

Fonction type

- ☐ Non renseigné (5)
- ☐ Ingénieur en développement (1)
- ☐ Technicien(ne) en maintenance informatique (1)

8 offres trouvées

CDI 4 jours NEW	Ingénieur en informatique moyens d'impression & réseaux H/F RIO MANAGED SERVICES - 93200 SAINT-DENIS FR	
CDI 10 août 2016 NEW	Technicien Systèmes et Réseaux Selexiance - Informatique (éditeur, constructeur, ESN...) - 75006 PARIS FR	
CDI 10 août 2016 NEW	Ingénieurs développement J2EE Pacte Novation - 92130 ISSY-LES-MOULINEAUX FR	
CDD 10 août 2016 NEW	Technicien de maintenance informatique (H/F) MB-DIFFUSION - Internet, Multimédia - 91080 COURCOURONNES FR	

Avant de postuler, prenez bien le temps de vous assurer que votre profil est bien complété. Plus votre profil est rempli, plus les chances d'obtenir des suites à vos candidatures sont élevées. Un profil est performant lorsqu'il est **mis à jour** régulièrement. Mettre à jour vos préférences vous permettra également de remonter dans la **CVthèque** et de recevoir des **offres ciblées**.

Grâce aux **filtres** que vous trouverez sur la gauche, vous pouvez affiner votre recherche et faire ressortir des offres selon certains **critères**. Une fois que vous avez déniché l'offre qui vous intéresse, il suffit de cliquer dessus. C'est sur la page qui s'affiche ensuite avec tous les détails que vous pouvez **postuler**. Renseignez vos informations personnelles puis écrivez vos motivations en quelques lignes. Vous pouvez également joindre votre **CV**. Votre **candidature** est envoyée au moment où vous cliquez sur "**Postuler à l'offre**".

Créez une alerte emploi

En vous rendant dans l'onglet "**Créer une alerte**", vous pouvez configurer les alertes pour être notifié par mail dès qu'une offre correspondant à vos attentes est publiée sur le site. Cliquez sur "**Ajouter une alerte emploi**", renseignez les informations puis enregistrez. L'alerte s'ajoute alors à la liste et peut être activée ou désactivée très facilement.

The screenshot shows a web application interface for 'École IPSSI ALUMNI'. A modal window titled 'Ajouter une alerte emploi' is open, displaying a form with the following fields:

- Nom de l'alerte*: A text input field with a placeholder 'Champ obligatoire'.
- Intitulé du poste recherché: A text input field.
- Société: A text input field with a search icon.
- Fonction type: A text input field with a placeholder 'Fonction type'.
- Secteur d'activité: A text input field with a placeholder 'Secteur d'activité'.
- Niveau d'expérience: A text input field with a placeholder 'Niveau d'expérience'.
- Contrat: A text input field with a placeholder 'Contrat'.
- Pays: A dropdown menu with a placeholder 'Pays'.
- Département: A text input field with a placeholder 'Département'.

At the bottom of the form, there is a note '*Champ obligatoire' and two buttons: 'Annuler' and 'Enregistrer'.

Si vous êtes un diplômé et que vous souhaitez proposer une offre d'emploi, cliquez tout simplement sur "**Ajouter une offre d'emploi**" et renseignez les informations demandées.

Vous avez maintenant toutes les clés en main pour être efficace dans votre prospection !

RÉSEAUTER C'EST AVANT TOUT UN ÉTAT D'ESPRIT



Participez aux évènements de l'école

Vous recevrez des invitations à des **évènements professionnels** : salons, conférences, tables rondes métiers, jobdatings... Pour retrouver la liste des évènements, il vous suffit de cliquer sur l'onglet "**Agenda**".

ÉVÈNEMENTS

AJOUTER UN ÉVÈNEMENT

MES ÉVÈNEMENTS

Rechercher un événement

Toutes les catégories

☐ Évènement où je participe

Août 2016


L	M	M	J	V	S	D
1	2	3	4	5	6	7
8	9	10	11	12	13	14
15	16	17	18	19	20	21
22	23	24	25	26	27	28
29	30	31	1	2	3	4

A venir (0)

Passés (6)

mercredi 15 juin 2016

12:00



Retrouvez vos anciens de promotion !

Du mercredi 15 juin au vendredi 17 juin


Paris - 75010 PARIS

admin alumnforce

Autres

samedi 07 mai 2016

18:00



Un tour du monde avec votre réseau !


samedi 07 mai

Paris

admin alumnforce

Autres

17:00



Les 2h d'endurance Karting (Etudiants vs formateurs) : C'est le 7 Mai 2016 !!!

samedi 07 mai

Circuit RKC situé à Boissy l'Aillerie (95650 - 95650 BOISSY-L'AILLERIE

Raphael INGIGLIARDI

Loisir

Vous trouverez des évènements plus informels qui vont vous permettre de réseauter : **afterworks**, **rencontres**... Grâce à la plateforme, vous allez donc pouvoir entrer en contact avec les autres membres du réseau et partager vos **expériences**. Si vous êtes étudiant, les alumni du réseau seront ravis de vous apporter leur aide et de vous parler de leurs carrières.

Quelques conseils

- Exprimez-vous et partagez vos valeurs
- Participez et contribuez à la vie du réseau
- Partagez vos connaissances et prenez des initiatives, enrichissez-vous des expériences des autres
- Sachez vous présenter pour avoir un impact positif sur vos contacts
- Etablissez un échange respectueux pour faciliter l'entraide et l'entente cordiale entre tous les membres du réseau
- Soyez réactif : répondez quand les autres communiquent avec vous
- Respectez vos engagements
- Faites-vous connaître comme intervenant potentiel dans votre domaine d'expertise

12

CONCLUSION



Merci d'avoir consulté notre guide de lancement et d'utilisation pour votre nouveau **réseau alumni** !

Vous êtes maintenant fin prêts à vous lancer dans l'aventure ! Pour toutes questions ou renseignements, nous vous invitons à contacter un **administrateur**.

Nous vous souhaitons un excellent réseautage !